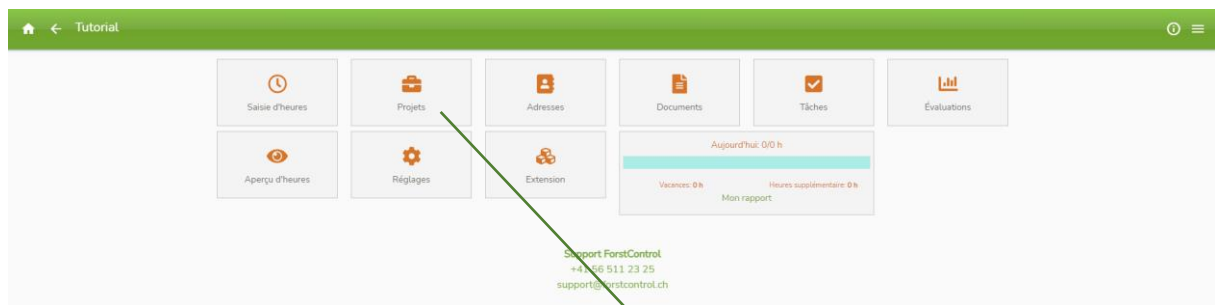
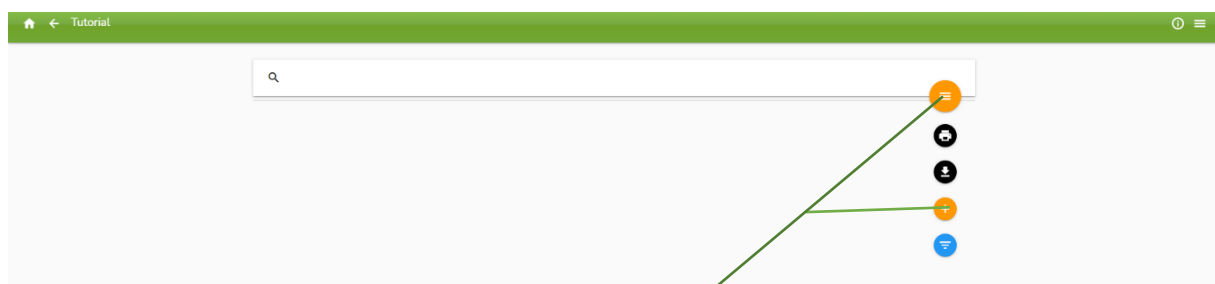


Créer un projet (également utilisable comme "centre de coûts")



Sur l'écran d'accueil, cliquer sur 'Projets'.



Appuyer sur le bouton orange avec les trois traits et sélectionner le bouton '+'.



Lors de la création d'un nouvel projet, un numéro de projet et un titre sont obligatoires. Si le titre/numéro est identique, un avertissement s'affiche. Il est néanmoins possible d'utiliser le même numéro/titre pour plusieurs projets.

Les numéros externes sont optionnel et sont affichés dans l'aperçu des projets.

Il est possible d'ajouter ici une description. Celle-ci n'est visible que dans l'aperçu des projets et non dans la saisie des heures.

Les adresses ne peuvent être ajoutées que si elles ont été saisies au préalable sous 'Adresses'.

Les dates de début et de fin sont purement informatives. Elles n'ont aucun effet sur la saisie des heures.

Le statut est nécessaire dans la liste des projets et pour les filtres/évaluations.

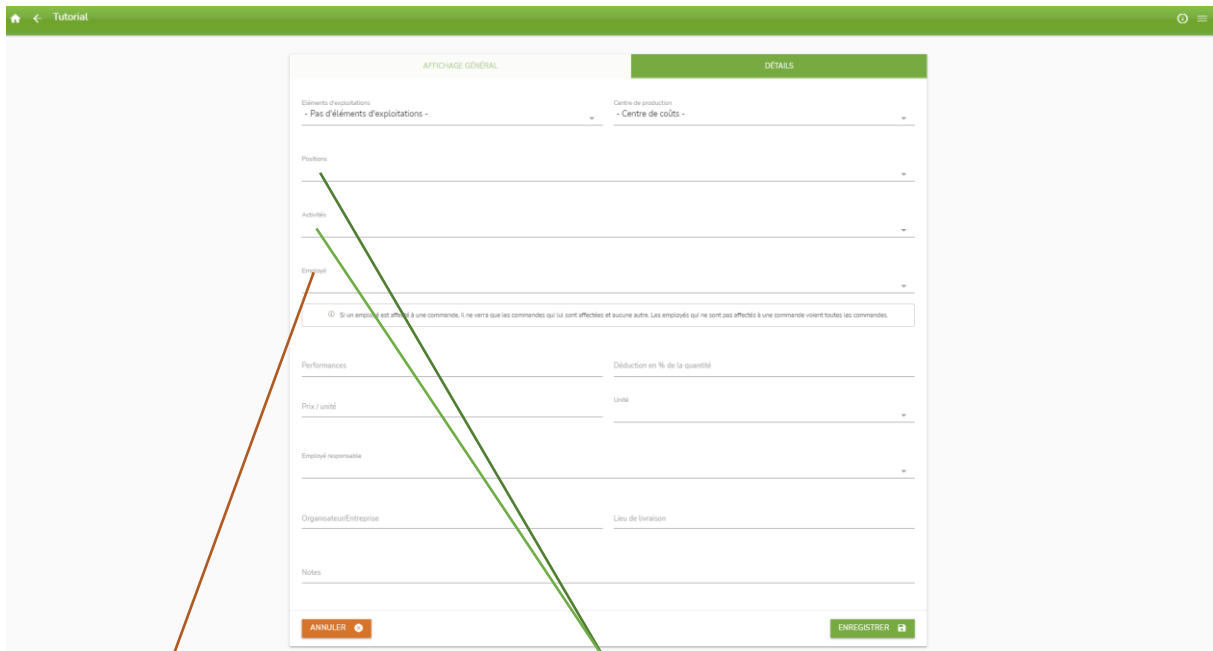
On peut établir des rapports sur les projets pour quatre statuts : Offre créée, en planification, en cours ou aucun.

Dans 'Tarif', on choisit le tarif que le projet doit prendre parmi les tarifs enregistrés pour les positions (machines, outils, débours, etc.) ou pour les collaborateurs, afin de calculer les coûts.

Une fois que l'on a rempli la première page, on peut encore procéder à des réglages détaillés en haut à droite sous 'Détails'.

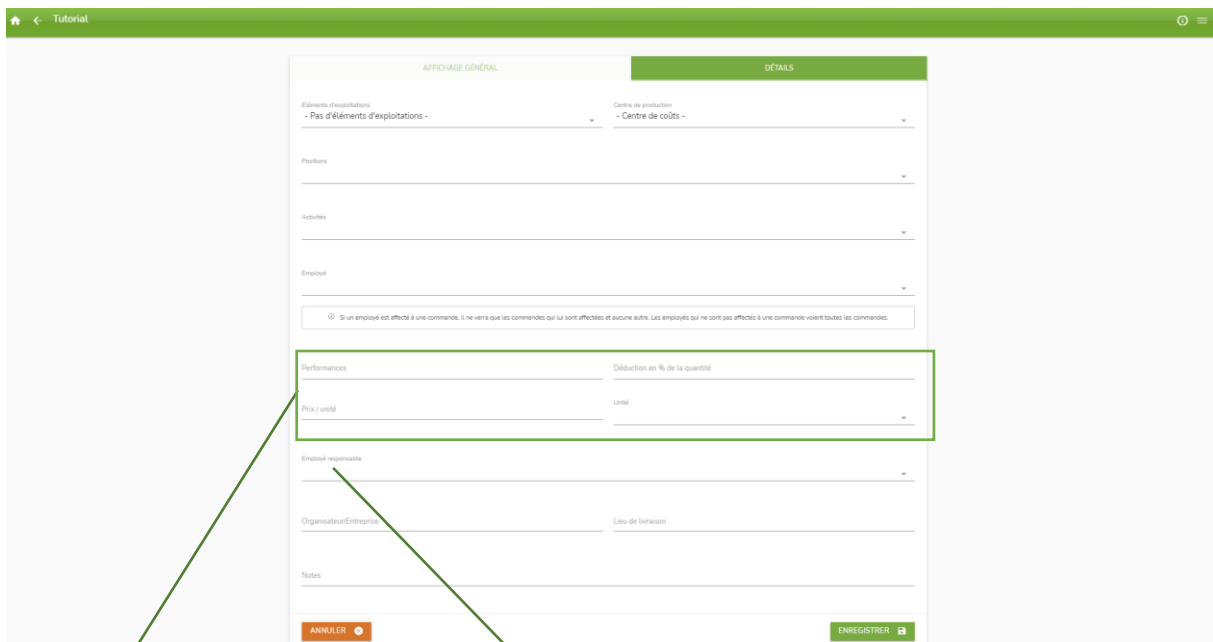
Si les éléments d'exploitation sont utilisés, l'élément d'exploitation concerné doit être inscrit ici.

Les centres de production sont là pour évaluer les ordres par un centre de production. Si on ne travaille pas avec des centres de production, on peut tout simplement les ignorer.



Attention ! Ce champ est également un filtre. Si un collaborateur ou tous les collaborateurs sont inscrits ici, les personnes inscrites ne voient plus que les missions dans lesquelles elles ont été enregistrées. Toutes les missions pour lesquelles ce champ est vide ne sont alors plus visibles.

Les positions (machines, outils, matériel, etc.) et les activités peuvent être filtrées ici. Cela signifie que seuls les positions/activités qui sont saisis ici, peuvent être sélectionnés dans la saisie des heures. Si ces champs sont vides, ils peuvent tous être sélectionnés.



La quantité de sortie pour les machines peut être spécifiée ici.

La personne responsable est importante pour l'évaluation. Si l'on souhaite évaluer tous les ordres de la personne concernée, on peut sélectionner la période et la personne dans l'évaluation et l'on obtient toutes les données saisies pour les ordres correspondants.

Tutorial

AFFICHAGE GÉNÉRAL

Éléments d'exploitation
- Pas d'éléments d'exploitations -

Positions

Activités

Employé

Si un employé est affecté à une commande, il ne vient que les commandes qui lui sont affectées et aucune autre. Les employés qui ne sont pas affectés à une commande voient toutes les commandes.

Performances

Déduction en % de la quantité

Prix / unité

Unité

Employé responsable

DÉTAILS

Centre de production
- Centre de coûts -

Organisateur/Entreprise

Lieu de livraison

Notes

ANNULER

ENREGISTRER

Ici, il est encore possible d'enregistrer le lieu de la commande, l'adresse de livraison et des notes.

N'oubliez pas de sauvegarder à la fin !

1 - Tutorial Auftrag

AFFICHAGE GÉNÉRAL

Statut
En planification

Description
Lorem Ipsum

Notes
Notizen

Organisateur/Entreprise
Schüppel

Lieu de livraison
Hohenloher Strasse 4

Numéro externe 1
453

Numéro externe 2
455546

Date
15.03.2022 - 15.03.2022

DOCUMENTS

APERÇU D'HEURES

Contrôle **15.03.2022 - 15.03.2022**

Employé	0.00	0.00 CHF	^
Machine		0.00 CHF	^
Coûts externes		0.00 CHF	^
Positions		0.00 CHF	^
Total		0.00 CHF	

Sous Documents, il est possible de télécharger des fichiers, comme des listes d'assortiment, des esquisses de coup ou des photos.

Aperçu des détails du projet.

1 - Tutorial Auftrag

AFFICHAGE GÉNÉRAL

DOCUMENTS

Statut

En planification

Description

Lorem Ipsum

Notes

Notizen

Organisateur/Entreprise

Schüppel

Lieu de livraison

Hohenloher Strasse 4

Numéro externe 1

453

Numéro externe 2

455546

Date

15.03.2022 - 15.03.2022

Contrôle

Employé	
Machine	0.00 CHF ^
Coûts externes	0.00 CHF ^
Positions	0.00 CHF ^
Total	0.00 CHF

Modifier

Dupliquer

Saisie d'heures

Créer une facture

Créer une feuille de commande

Effacer

Ici, on peut encore modifier la commande si l'on souhaite adapter quelque chose.

Si l'on souhaite créer plusieurs commandes avec des paramètres similaires, on peut générer un double. Celui-ci reprend les paramètres et il suffit d'adapter ce qui est différent pour la commande suivante.